

INSIEME

contro
**bullismo e
cyberbullismo**



Convy School

La tecnologia al servizio delle scuole e degli studenti.

A photograph of a young boy being bullied by two other boys. One boy is holding a smartphone to record the boy being bullied. The scene is set against a blue wall with vertical lines.

Il Problema

Diffusione crescente del bullismo
e cyberbullismo nel mondo

Definizione di bullismo

Il bullismo è una forma di comportamento sociale di tipo violento e intenzionale, di natura sia fisica che psicologica, oppressivo e vessatorio, ripetuto nel corso del tempo e attuato nei confronti di persone considerate dal soggetto che perpetra l'atto in questione come bersagli facili e/o incapaci di difendersi.

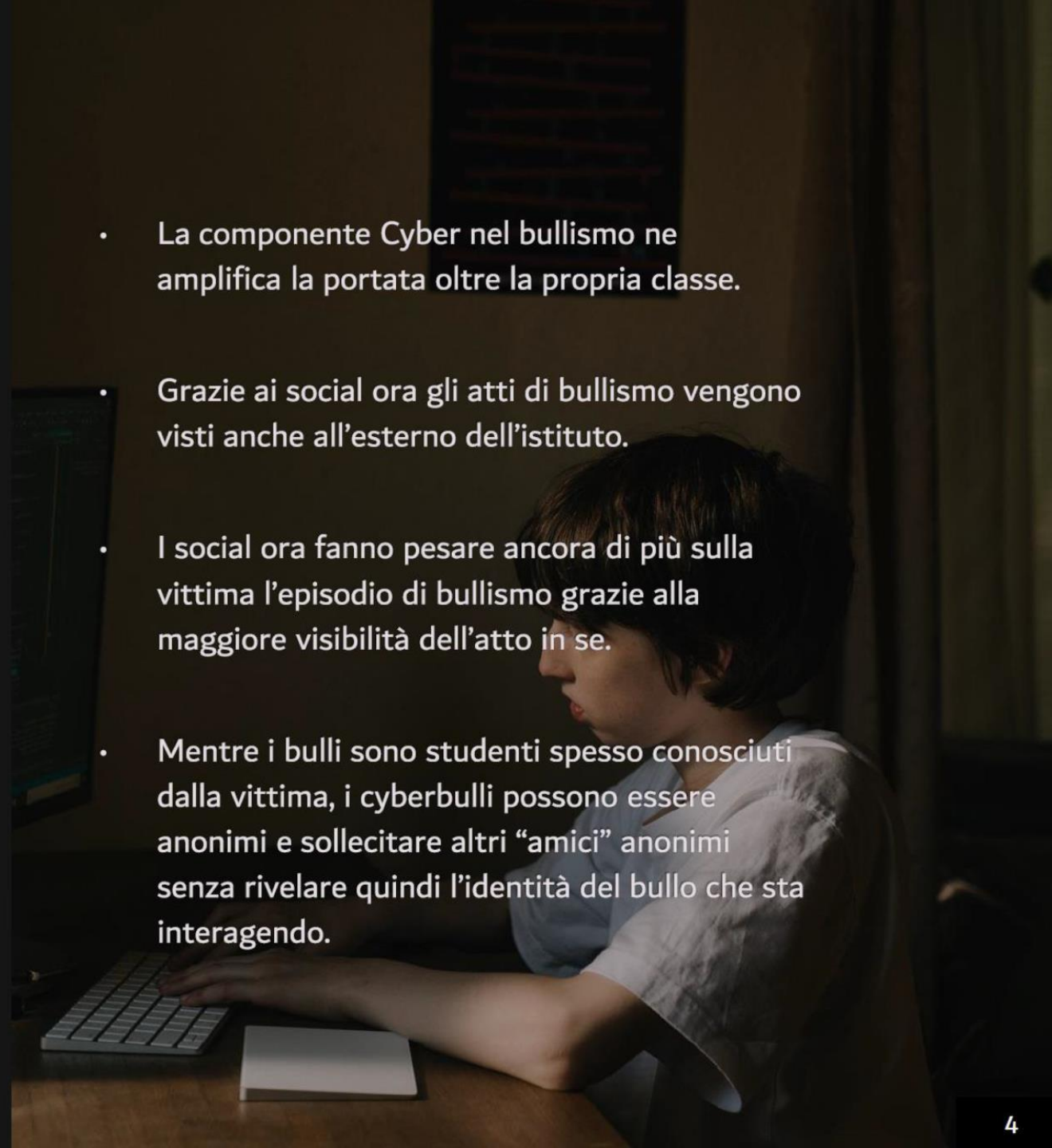


Generazione 2.0

Il Cyberbullismo

La tecnologia non è solo portatrice di progresso e generatrice di opportunità, ma anche il mezzo per garantirsi l'anonimato che serve per azioni cybercriminali e di cyberbullismo.

- La componente Cyber nel bullismo ne amplifica la portata oltre la propria classe.
- Grazie ai social ora gli atti di bullismo vengono visti anche all'esterno dell'istituto.
- I social ora fanno pesare ancora di più sulla vittima l'episodio di bullismo grazie alla maggiore visibilità dell'atto in se.
- Mentre i bulli sono studenti spesso conosciuti dalla vittima, i cyberbulli possono essere anonimi e sollecitare altri "amici" anonimi senza rivelare quindi l'identità del bullo che sta interagendo.



Vittime di bullismo e cyberbullismo

- Circa **150 Milioni di studenti** nel mondo hanno dichiarato di aver subito violenze
- la % di studenti che ammette di essere stata protagonista di atti di bullismo varia tra il **10 ed il 50%** a seconda dei Paesi

Bullismo e Cyberbullismo: le vittime in Italia

37%



degli studenti tra i 13 e i 15 anni è stato bullizzato a scuola almeno una volta negli ultimi due mesi

12%



degli studenti tra i 13 e i 15 anni ha subito atti di bullismo

31%



è stato coinvolto in atti di violenza fisica

La lotta al bullismo e al cyberbullismo

Tantissimi esperti sono in prima linea da anni
nella lotta al fenomeno

Lotta al bullismo e cyberbullismo

Legge 71/2017

Referenti per ogni istituto scolastico

Viene sancito l'obbligo di istituire un referente scolastico per la lotta al bullismo e cyberbullismo per ogni istituto scolastico.

Disposizioni a tutela dei minori per la prevenzione ed il contrasto del fenomeno del cyberbullismo pubblicata sulla gazzetta ufficiale.

Gazzettaufficiale.it



ELENA FERRARA,
PRIMA FIRMATARIA DELLA LEGGE

Le difficoltà segnalate dagli esperti

Famiglie e **studenti non sono abbastanza informati** sul fenomeno e su come intervenire.

Difficoltà a fidarsi per le vittime e i testimoni per vergogna e/o paura di ripercussioni.

Il referente scolastico non ha a disposizione **modalità sicure per ricevere segnalazioni**.

La **gestione delle segnalazioni** da parte del referente scolastico è difficoltosa in quanto affidata alla compilazione di una serie di moduli cartacei.

E' difficile avere una **panoramica reale del fenomeno** a livello nazionale a causa degli episodi sommersi dovuti alle difficoltà a segnalare e/o fidarsi.

La soluzione tecnologica

Sviluppata per rispondere alle difficoltà segnalate dagli esperti che da anni lottano sul campo contro il fenomeno

*Vuoi aiutare
chi è in difficoltà?*

Una tecnologia “buona” contro bullismo e cyberbullismo

Convy School, srl **società benefit**, ha sviluppato la prima App in Italia per aiutare le scuole ad applicare le disposizioni previste nella Legge 71/2017 in maniera semplice.

È una piattaforma software in Cloud, intelligente, sicura e semplice.



Convy School

La prima app al mondo che sa ascoltarti.

È gratuita e sicura.

• • • • •

INIZIA SUBITO

[Come usarmi e perchè?](#)



App Convy School:

- È uno strumento familiare ai ragazzi, simile a WhatsApp.
- È uno strumento concreto per ricevere e gestire segnalazioni di vessazioni, bullismo e cyberbullismo.



- Facilita la comunicazione tra gli studenti e la scuola.
- Garantisce la massima riservatezza.
- Permette l'analisi dei dati, anonimi, da parte delle istituzioni per monitorare il fenomeno.

Gli obiettivi di Convy School

1

Promuovere la prevenzione fornendo informazioni utili alle famiglie e agli studenti per riconoscere il fenomeno in tempo e gli strumenti per saperlo gestire.

2

Facilitare la comunicazione tra gli studenti e la scuola dotandoli di uno strumento familiare con cui possono confidarsi segnalando i casi senza paura.

3

Agevolare il referente scolastico fornendogli uno strumento concreto per una raccolta e gestione più efficiente dei casi potenzialmente pericolosi, nella massima riservatezza, digitalizzando i processi.

4

Permettere l'analisi dei dati, anonimizzati, da parte delle istituzioni o istituti di rilevamento per poter capire meglio il fenomeno.

5

Fornire risorse certe in caso di indagini su casi di bullismo.



prevenire



crescere ragazzi/e
consapevoli



Come funziona: segnalare l'episodio

FASE 1

La **vittima** o il **testimone** invia il messaggio come farebbe con **WhatsApp**



Ho visto dei compagni insultare Laura e lasciarla in un angolo del cortile!



FASE 2

Il messaggio viene mostrato, **cifrato**, **inviato** e poi **eliminato** dal dispositivo garantendo l'anonimato





Come funziona: referente scolastico


FASE 3

Il messaggio arriva al server centrale Convy School accessibile solo dall'Istituto scolastico autorizzato (psicologo/referente).



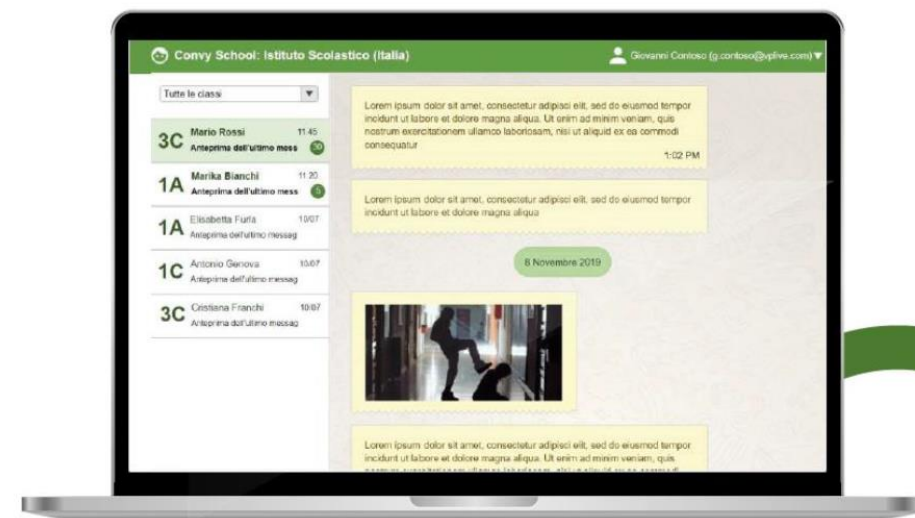
FASE 4

Un sistema complesso di Intelligenza Artificiale segnalerà al responsabile le segnalazioni più urgenti.



FASE 5

La persona autorizzata valuta la gravità della situazione e decide come intervenire.





COSA VEDE IL REFERENTE?





Cosa vede il referente:

Messaggi degli studenti

Qui il referente vedrà i messaggi inviati dagli studenti.

Un' Intelligenza Artificiale classificherà i messaggi colorandoli come un semaforo a seconda del disagio espresso dallo studente.

The screenshot displays the 'Convv School: Istituto Aurora Test' interface. At the top, there's a green header with the school name and a user profile for 'Aurora Ponti (aurora.ponti@convvyschool.com)'. Below the header, there are two tabs: 'Messaggi degli studenti' (highlighted with a red circle) and 'Casi in gestione'. A search bar labeled 'Cerca studente qui...' and a 'Filtri...' button are also visible. The main content area shows a list of messages from a student named 'aurora ponti'. The first message, 'Grazie, finalmente sto bene!', is highlighted with a red border, indicating a high level of distress. The second message, 'Ho visto Giorgio spintonare Maria in cortile', is highlighted with a yellow border, indicating a low level of distress. The third message, 'Grazie, finalmente sto bene!', is highlighted with a green border, indicating a positive message. A legend at the bottom left explains the color coding: red for 'Alto livello di disagio dello studente', yellow for 'Basso livello di disagio dello studente', green for 'Messaggio con valore positivo', and grey for 'Non ancora valutato dall'Intelligenza Artificiale'. At the bottom right, there are buttons for 'Associa a Caso...' and 'Nuovo Caso...', and a 'Pronto' status indicator.

Convv School: Istituto Aurora Test

Aurora Ponti (aurora.ponti@convvyschool.com)

Messaggi degli studenti

Casi in gestione

Cerca studente qui...

Filtri...

1a aurora ponti 16:13

Grazie, finalmente sto bene!

Ho paura, aiutatemi 16:12

Ho visto Giorgio spintonare Maria in cortile 16:13

Grazie, finalmente sto bene! 16:13

Alto livello di disagio dello studente

Basso livello di disagio dello studente

Messaggio con valore positivo

Non ancora valutato dall'Intelligenza Artificiale

Associa a Caso...

Nuovo Caso...

Pronto



Cosa vede il referente:

Casi in gestione

In questa sezione sarà possibile vedere i «casi» da lui creati.

I casi sono cartelle create dal referente per monitorare una certa situazione e in cui potrà inserire tutti i messaggi ad essa riferiti.

Qui potranno essere compilati i moduli in versione digitale che consentiranno il monitoraggio del Caso.

The screenshot displays the 'Casi in gestione' (Cases in management) section of the 'Convy School: Istituto Aurora Test' interface. The top navigation bar includes the school name and the user 'Aurora Ponti (aurora.ponti@convyschool.com)'. Below the navigation bar, there are two tabs: 'Messaggi degli studenti' and 'Casi in gestione', with the latter being selected and highlighted by a red circle. A search bar labeled 'Cerca parola chiave qui...' is positioned below the tabs. The main content area is divided into two columns. The left column shows a list of cases: 'Caso giorgio' (dated 24/02/2022) and 'caso aurora' (dated 14/02/2022). The right column displays the details for 'Caso giorgio'. These details include: 'Caso aperto il: giovedì 24 febbraio 2022', 'Nome del membro del team che ha compilato il primo screening: aurora ponti', 'Data della segnalazione del Caso di bullismo: giovedì 24 febbraio 2022', 'La vittima/e: giorgio;', and 'Il bullo/i: matteo;'. Below these details, there is a section titled 'Gli studenti associati a questo Caso:' which contains a table with one entry: '1a aurora ponti' (dated 06/07/2022) with a status of 'Aiuto' and a circled 'X' icon. On the right side of the case details, there are three buttons: 'Scheda 1: Prima Segnalazione', 'Scheda 2: Valutazione Approfondita', and 'Scheda 3: Monitoraggio'. At the bottom right of the interface, there is a 'Pronto' button.



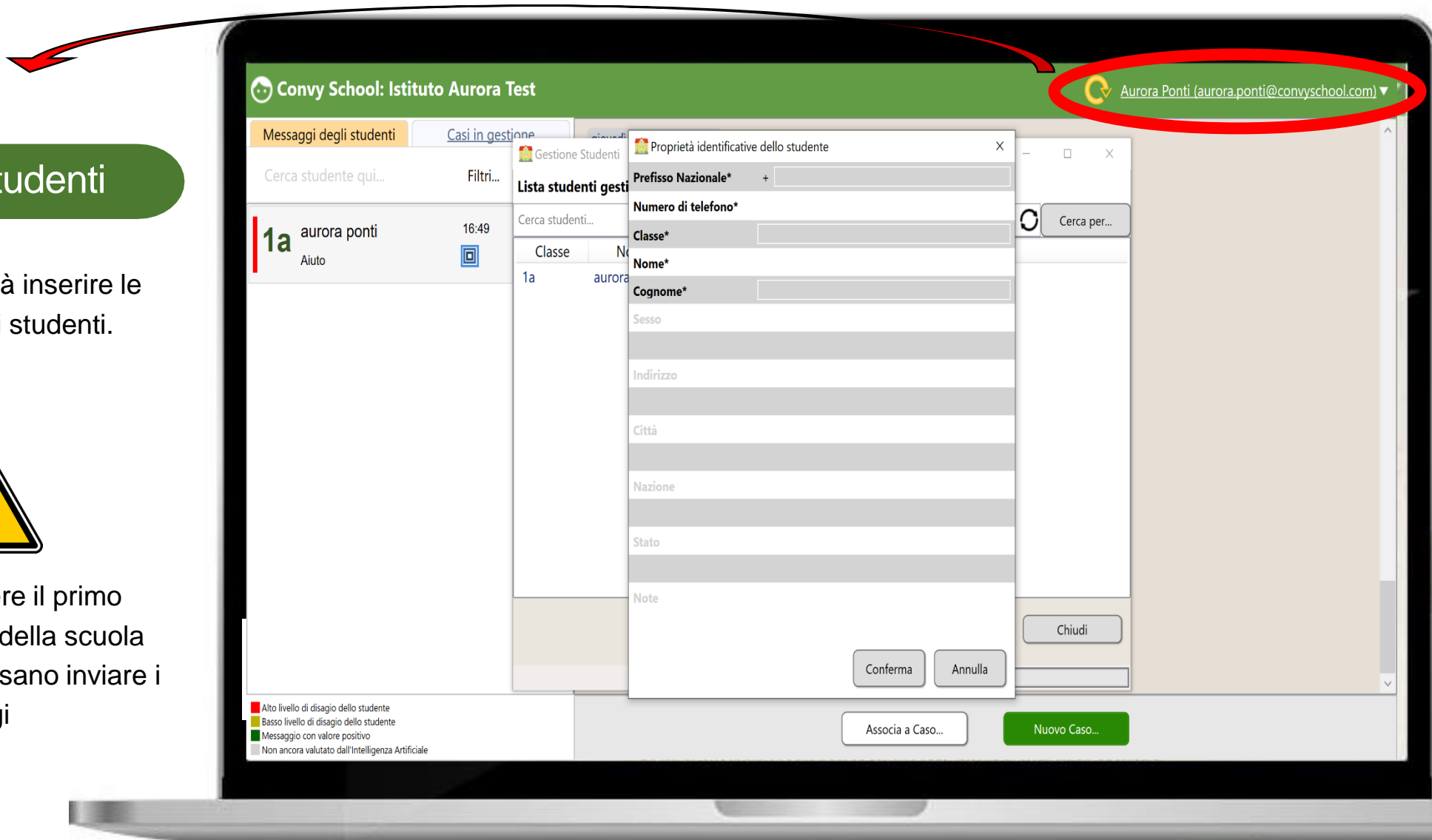
Cosa vede il referente:

Gestione studenti

Qui il referente potrà inserire le anagrafiche degli studenti.



Questo deve essere il primo passaggio da parte della scuola affinché i ragazzi possano inviare i messaggi





Cosa vede il referente:

Gestione studenti

Perché il numero di telefono?

Il numero di telefono serve per associare ogni studente alla propria scuola evitando quindi che persone esterne all'istituto possano mandare segnalazioni

Una volta inserito non sarà più visibile al referente

The screenshot shows the Convy School software interface. The main window is titled 'Convy School: Istituto Aurora Test'. The top bar shows the user 'Aurora Ponti (aurora.ponti@convyschool.com)'. The left sidebar has a button 'Gestione studenti' highlighted with a red arrow. The main area shows a list of students, with one student highlighted. A red circle highlights the 'Numero di telefono*' field in the student's profile form. The form also includes fields for 'Prefisso Nazionale*', 'Classe', 'Nome*', 'Cognome*', 'Sesso', 'Indirizzo', 'Città', 'Nazione', 'Stato', and 'Note'. At the bottom of the form are buttons 'Conferma' and 'Annulla'. Below the form are buttons 'Associa a Caso...' and 'Nuovo Caso...'. A legend at the bottom left explains the color coding for student status: red for 'Alto livello di disagio dello studente', yellow for 'Basso livello di disagio dello studente', green for 'Messaggio con valore positivo', and grey for 'Non ancora valutato dall'Intelligenza Artificiale'.



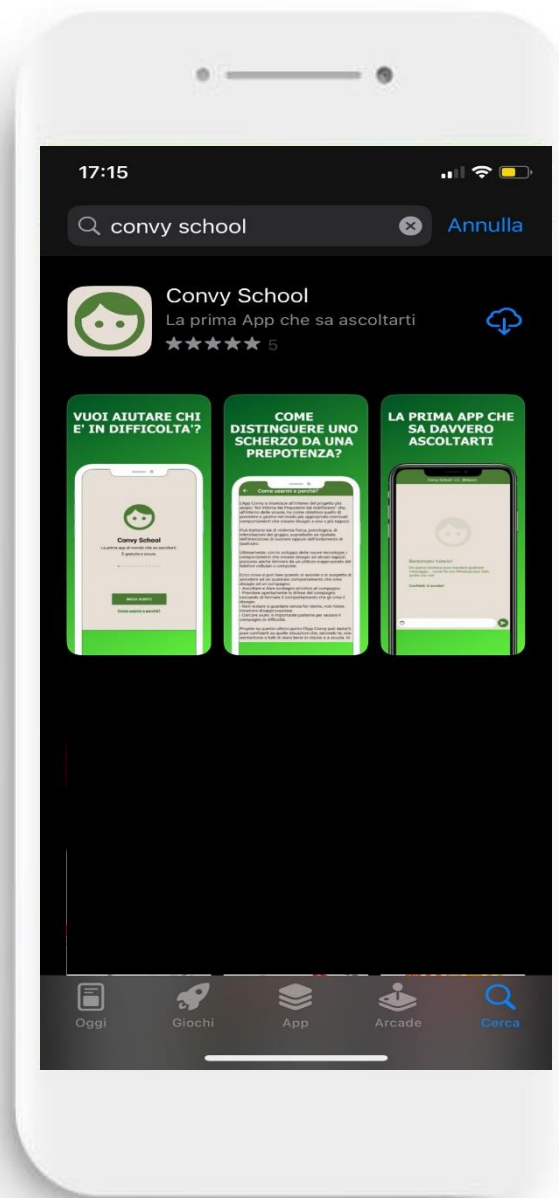
COSA VEDE LO STUDENTE?





Cosa vede lo studente:

Gli studenti potranno scaricare l'App
Convyschool direttamente
dall'AppStore o Playstore del loro
cellulare





Cosa vede lo studente:

Al primo accesso verrà chiesto allo studente di inserire il proprio numero di telefono affinché venga associato alla propria scuola

The image shows a smartphone screen with a registration form. The title bar is green with a back arrow and the text "Il tuo numero". Below the title bar, the text "Conferma il prefisso internazionale e inserisci il tuo numero di telefono." is displayed. There are two input fields: the first contains "Italy" and the second contains "+39". To the right of the second field is a label "Numero di telefono". At the bottom right of the form is a grey button labeled "Avanti".





Cosa vede lo studente:

Studente non inserito

Se lo studente **non** è stato registrato dalla scuola gli sarà impossibile inviare messaggi



Studente inserito

Se invece lo studente è stato registrato il sistema creerà in automatico un'unica chat in cui potrà scrivere solamente alla propria scuola

Il messaggio si cancellerà dal cellulare dopo 5 secondi e verrà inviato al referente

Clicca per vedere come funziona





Privacy e dati:



Convyschool garantisce il **massimo della privacy** e della sicurezza



- Convy **non ha mai accesso ai dati** dei ragazzi e/o delle famiglie
- Convy non avrà mai accesso ai dati della scuola
- I messaggi si cancellano dopo **5 secondi** dagli smartphone
- Covy **non è in grado di leggere i messaggi** inviati dalla scuola
- Solo il dirigente scolastico / responsabile bullismo e cyberbullismo leggerà i messaggi

I sostenitori di Convy School

Supporto nella creazione

Grazie alla loro esperienza abbiamo capito i reali problemi che si trovano ad affrontare le persone che da anni si trovano in prima linea nella lotta contro il bullismo e il cyberbullismo per riuscire a sviluppare una soluzione tecnologica che aiuti concretamente a combattere questo fenomeno.



Nicola Iannaccone

Psicologo e psicoterapeuta ATS Milano, in prima linea nella lotta al bullismo da oltre 20 anni.



Claudia Di Cì

Referente scolastico per il bullismo e il cyberbullismo I.O. R. Massa.

I nostri sostenitori

Patrocini



Grazie per l'attenzione

Seguici anche sui social



@convyschool



@convyschool



Convy School

www.convyschool.com